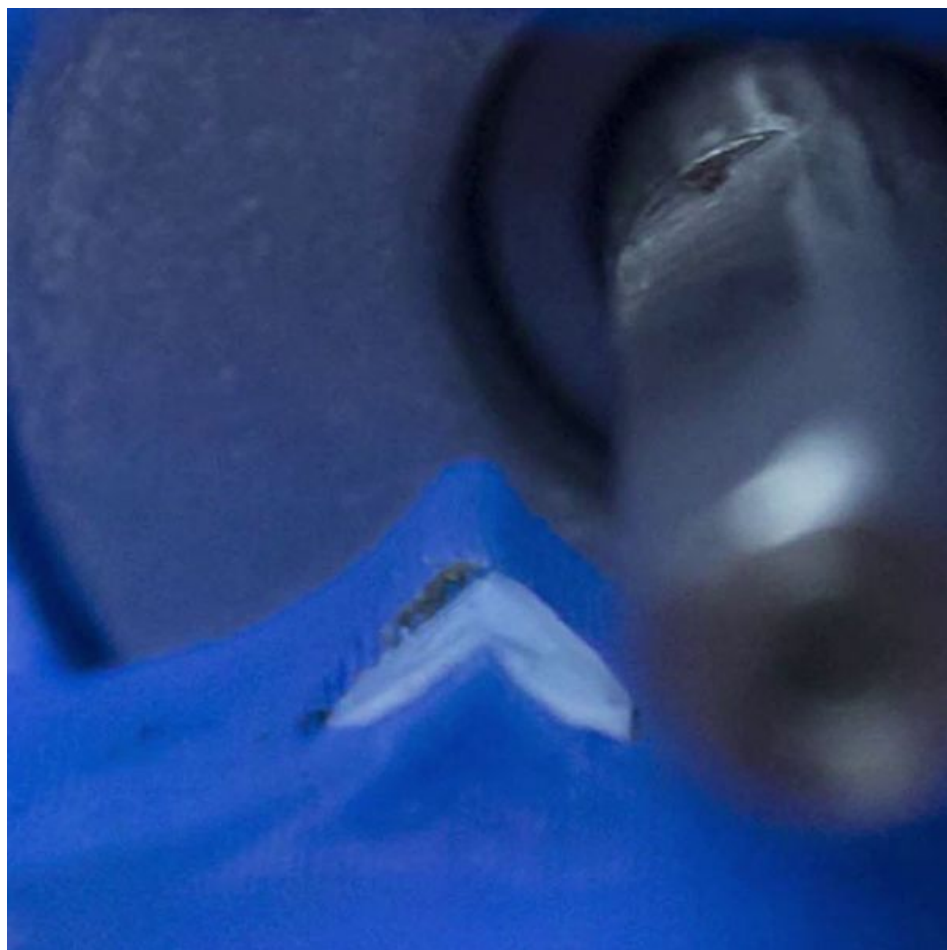


# Fichier:Montaje de P3steel por HTA3D - Tutorial 4 - Extrusor bb7h15m20s936.jpg





Taille de cet aperçu : 600 × 600 pixels.

Fichier d'origine (720 × 720 pixels, taille du fichier : 56 Kio, type MIME : image/jpeg)

Archivo subido con MsUpload on Montaje\_de\_P3steel\_por\_HTA3D\_-\_Tutorial\_4\_-\_Extrusor

## Historique du fichier

Cliquer sur une date et heure pour voir le fichier tel qu'il était à ce moment-là.

	Date et heure	Vignette	Dimensions	Utilisateur	Commentaire
actuel	17 octobre 2018 à 17:03		720 × 720 (56 Kio)	HTA3D (discussion   contributions)	Archivo subido con MsUpload on Montaje_de_P3steel_por_HTA3D_-_Tutorial_4_-_Extrusor
	17 octobre 2018 à 17:03		720 × 720 (56 Kio)	HTA3D (discussion   contributions)	Archivo subido con MsUpload on Montaje_de_P3steel_por_HTA3D_-_Tutorial_4_-_Extrusor

Vous ne pouvez pas remplacer ce fichier.

## Utilisation du fichier

Les 2 pages suivantes utilisent ce fichier :

Montaje de P3steel por HTA3D - Tutorial 4 - Extrusor

Montaje de P3steel por HTA3D - Tutorial 4 - Extrusor/es

## Métadonnées

Ce fichier contient des informations supplémentaires, probablement ajoutées par l'appareil photo numérique ou le numériseur utilisé pour le créer. Si le fichier a été modifié depuis son état original, certains détails peuvent ne pas refléter entièrement l'image modifiée.

Orientation	Normale
Résolution horizontale	72 ppp
Résolution verticale	72 ppp
Logiciel utilisé	Adobe Photoshop CC (Windows)
Date de modification du fichier	17 octobre 2018 à 17:35
Espace colorimétrique	Non calibré
Date de la numérisation	3 octobre 2018 à 19:15
Date de la dernière modification des métadonnées	17 octobre 2018 à 19:35
Identifiant unique du document original	xmp.did:0c018d42-2b75-bd4c-913f-59e23d66e011