




Fichier:Montaje de P3steel por HTA3D - Tutorial 4 - Extrusor 40a.jpg



Taille de cet aperçu : 600 × 600 pixels.
Fichier d'origine (1 137 × 1 137 pixels, taille du fichier : 145 Kio, type MIME : image/jpeg)
Archivo subido con MsUpload on Spécial:AjouterDonnées/Tutorial/Montaje_de_P3steel_por_HTA3D_-_Tutorial_4_-_Extrusor

Historique du fichier

Cliquer sur une date et heure pour voir le fichier tel qu'il était à ce moment-là.

	Date et heure	Vignette	Dimensions	Utilisateur	Commentaire
actuel	19 octobre 2018 à 12:52		1 137 × 1 137 (145 Kio)	HTA3D (discussion contributions)	Archivo subido con MsUpload on Montaje_de_P3steel_por_HTA3D_-_Tutorial_4_-_Extrusor
	17 octobre 2018 à 13:22		1 137 × 1 137 (145 Kio)	HTA3D (discussion contributions)	Archivo subido con MsUpload on Spécial:AjouterDonnées/Tutorial/Montaje_de_P3steel_por_HTA3D_-_Tutorial_4_-_Extrusor

Vous ne pouvez pas remplacer ce fichier.

Utilisation du fichier

Les 2 pages suivantes utilisent ce fichier :

- Montaje de P3steel por HTA3D - Tutorial 4 - Extrusor
- Montaje de P3steel por HTA3D - Tutorial 4 - Extrusor/es

Métadonnées

Ce fichier contient des informations supplémentaires, probablement ajoutées par l'appareil photo numérique ou le numériseur utilisé pour le créer. Si le fichier a été modifié depuis son état original, certains détails peuvent ne pas refléter entièrement l'image modifiée.

Largeur	1 200 px
Hauteur	1 200 px
Bits par composante	8 8 8
Modèle colorimétrique	RGB
Orientation	Normale
Composantes par pixel	3
Résolution horizontale	72 ppp
Résolution verticale	72 ppp
Logiciel utilisé	Adobe Photoshop CC (Windows)

Date de modification du fichier	17 octobre 2018 à 14:22
Version EXIF	2.21
Espace colorimétrique	Non calibré
Identifiant unique du document original	F171FDBD98FB501430614439DF774D03
Date de la numérisation	17 octobre 2018 à 15:30
Date de la dernière modification des métadonnées	17 octobre 2018 à 16:22
version IIM	65 273